

# 初期パスワード変更手順（学外編）

## 1. 自宅などから初期パスワードを変更するときの条件

初期パスワードの変更の際に「**ワンタイムパスワード**」を送ります。この「ワンタイムパスワード」を手元で見ることができること。

「ワンタイムパスワード」は、インターネット出願時に登録した連絡用メールアドレス宛に送信されます。なお、「ワンタイムパスワード」の有効時間は 30 分です。

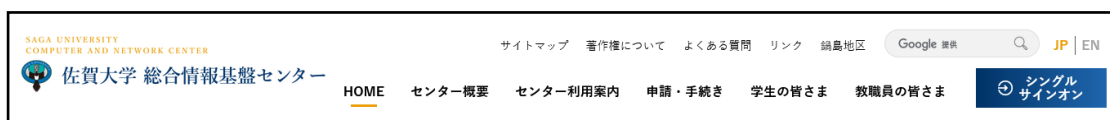
## 2. パスワードについて

- ① 8 文字以上 20 文字以下であること。
- ② 数字とアルファベットの大文字、小文字、記号が使えます。
- ③ 1 文字以上の英字大文字、1 文字以上の英字小文字、1 文字以上の数字を含むこと。
- ④ 変更するパスワードは、初期パスワードと 3 文字以上違っていること。

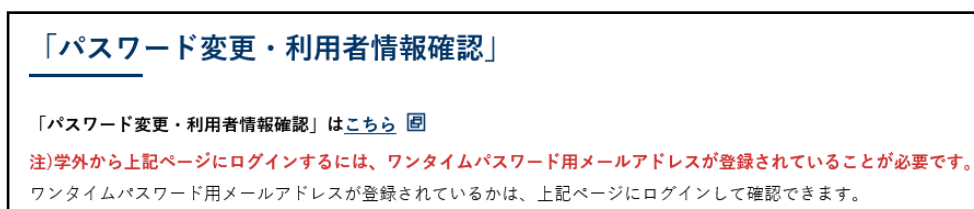
## 3. 初期パスワードの変更手順

- ① 佐賀大学総合情報基盤センター・ホームページの「パスワード変更(リセット)利用者情報確認」リンクボタンをクリックします。


佐賀大学総合情報基盤センター・ホームページ URL <https://www.cc.saga-u.ac.jp/>



- ② 「パスワード変更・利用者情報確認」は【**こちら**】をクリックします。



- ③ 佐賀大学「シングルサインオン」画面でユーザ ID に「学籍番号」、パスワードに「初期パスワード」を入力し、【**ログイン**】をクリックします。



**SAGA UNIVERSITY 佐賀大学**  
国立大学法人

佐賀大学  
シングルサインオン ログイン認証  
Saga University  
Single Sign-On Login Authentication

ユーザーID (User ID):

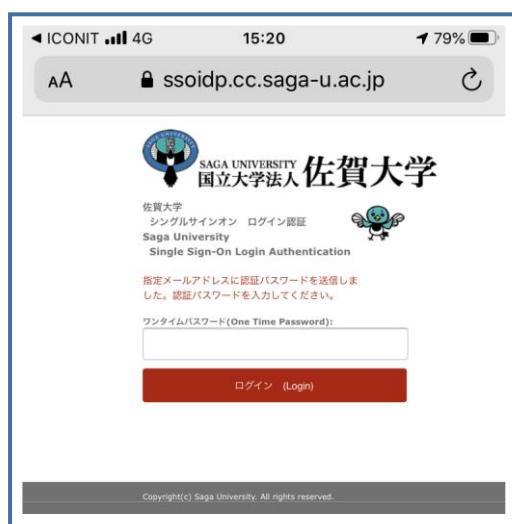
パスワード (Password):

**ログイン (Login)**

【ログイン】をクリックすると「ワンタイムパスワード」が送信されます。

- ④ 「ワンタイムパスワード」を入力し、【ログイン】をクリックします。

「ワンタイムパスワード」は 8 桁の数字で、有効時間は 30 分です。



ICONIT 4G 15:20 79%

ssoidp.cc.saga-u.ac.jp

**SAGA UNIVERSITY 佐賀大学**  
国立大学法人

佐賀大学  
シングルサインオン ログイン認証  
Saga University  
Single Sign-On Login Authentication

指定メールアドレスに認証パスワードを送信しました。認証パスワードを入力してください。

ワンタイムパスワード (One Time Password):

**ログイン (Login)**

Copyright(c) Saga University. All rights reserved.

- ⑤ 【パスワード変更はこちらへ】をクリックします。

Menu: [ユーザ管理] [制権管理]

ユーザ情報検索 [検索] [戻る]

現在登録されている情報は下記のとおりです。

学内学用名	
学内学用名(カナ)	
学内学用名(ローマ字)	
センターID	
図書館利用ID	
所属	
有効期限日	
研究部署	
e-Rail番号	
ORCID番号	
メールアドレス	
ワンタイムパスワード用メールアドレス	

Office365に連携する情報

表示名(Officeテナント)	上記の学内学用名を利用する。
表示名(EDUテナント)	上記の学内学用名を利用する。

**パスワード変更はこちらへ**  
Change your Password

パスワード変更履歴はこちらへ  
Show Your Password History

- ⑥ 「ログインパスワードの変更方法」の「パスワード変更画面」をクリックします。

[illegible]

- ⑦ 「利用者パスワード変更画面」でパスワードを変更します。

- 現在のパスワードに「初期パスワード」を入力します。
- 新パスワードに「新しいパスワード」を入力します。
- 新パスワード(確認用)に再度「新しいパスワード」を入力します。
- **【パスワード変更】** をクリックします。

Menu
[ユーザ管理]
[情報提供]

Title: パスワード変更

利用者名(パスワード変更画面)  
User Password Change Page

下記項目を入力して [パスワード変更] ボタンを押下してください。  
Please input the form below and push "Change password" button.

<div> <div>内部使用名</div> <div>センターID</div> </div>	
<div>現在のパスワード</div> <div>Current password</div>	<input type="password"/>
<div>新パスワード</div> <div>New password</div>	<p>数字及びアルファベットの大文字、小文字、及び 下記の記号以外は使用できません。  (Use only numbers and English lower &amp; upper letters and the following character s.)</p>
<div>新パスワード(確認用)</div> <div>New password (for confirmation)</div>	<p>上欄の内容をカット＆ペーストした場合はエラー になります。  (It should be error if you just cut and paste it the upper password.)</p>

■注意事項

(1) パスワード変更には約3～5分かかります。  
The process for changing password takes about 3 - 5 minutes.

(2) 新パスワードは8文字以上20文字以下入力してください。  
Please type in password at least 8 characters and less than 20 characters.

(3) 新パスワードと現在のパスワードは3文字以上変更してください。  
The new password must be different from the previous one more than 3 letters.

(4) 新パスワードは数字・アルファベットの大文字、小文字、及び下記の記号以外使用できません。  
Use only numeric number [0-9] and English alphabet [a-z][A-Z] and the following sign for the new  
password.

(5) 新パスワードには全角文字は使用できません。  
Double-byte characters can not be used for the new password.

(6) 新パスワードには下記の文字を含めてください。  
Please include the following characters in the new password.

- 英大文字：1文字以上 (Alphabetic upper case 1 or more characters)
- 英小文字：1文字以上 (Alphabetic lower case 1 or more characters)
- 数字：1文字以上 (Number 1 or more characters)

使用可能な記号一覧 (Available special characters list)

!	エクスクラメーション exclamation mark	~	アンダーバー underscore		パイプライン vertical bar
@	アットマーク at sign	+	プラス plus sign	:	コロン colon
#	ハッシュ numerical s ign	=	イコール equal	;	セミコロ semicolon
\$	ドル記号 dollars sign	{	左花括弧 bracket	.	ドット period
%	パーセント percent	}	右花括弧 bracket	?	クエスチンマー question m ark
^	caret	[	左中括弧 brace	/	スラッシュ slash
&	アンパサンド ampersand	]	右中括弧 brace	~	チルダ tilde
*	アスタリスク asterisk	(	左小括弧 paren		
-	ハイフン hyphen	)	右小括弧 paren		

- ⑧ パスワードが変更されると「パスワードが変更されました」が表示されます。

#### 4. Microsoft 365 ポータルへのパスワードの反映

学生の皆さんは、大学の ID とパスワードを使って、Microsoft 社のオンラインサービス Microsoft 365 ポータルを利用することができます。パスワードを変更すると、その変更内容が Microsoft 365 ポータルに反映するまで、30 分以上時間がかかることがあります。